

Podrška za modularnu radnu klupu

990PNE



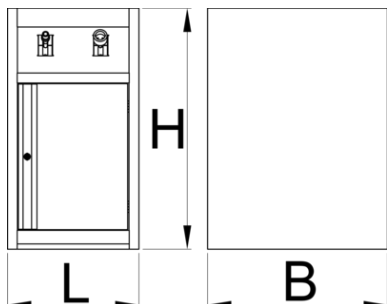
Profili




Atributi proizvoda

- materijal: Premium Plus lim
- Pomoć napajanja za modularni radni stol uključuje 2 valjka (električna i crijeva) s povratnom oprugom.
- Električni kablovski kalem sadrži 10m kabel 3x1,5mm² za 220V.

- Kolut za crijevo sadrži crijevo u dužini od 10+3m, unutarnji promjer 8mm, vanjski promjer 12mm, priključak 1/4 ". Maksimalni radni tlak 15 bara.
- Donji dio sa vratima i policom u enterijeru.
- Koluti su dostupni i kao pojedinačni artikli; namotaj crijeva pod šifrom 627387 i kalem za električni kabl pod šifrom 627387. Kolo se može montirati na potpornu nogu modularnog radnog stola uz pomoć pneumatskog držača, šifra 627372.
- lock with key included also foam keyring




	L	B	H	
625646	475	650	870	33000

* Slike proizvoda su simbolične. Sve dimenzije su u mm, masa je u g.

Upotreba (pictures)



Accessories



Osnova užeg ormana za alat

Rezervni dijelovi



Zaključaj sa ključevima

