

Trusa de capete tubulare 1/2 "în cutie metalică

190BI12P15








Profile

Premium Flex 

Caracteristicile produsului

Set includes:

- 11x socket 1/2", 12 point (article 190/1 12P) dim. 10, 12, 13, 14, 17, 19, 22, 24, 27, 30, 32
- 1X Reversible ratchet 1/2"
- accessories 1/2"; 1x sliding T - handle, 1x extension bar (250 mm), 1x universal joint

Denumirea Produsului	SKU	Articol	Dimensiuni	Cantitate
Trusa de capete tubulare 1/2 "în cutie metalică	627205	190BI12P15	10 - 32	15
Capete chei tubulare 1/2" cu 12 laturi		190/1 12p	10, 12, 13, 14, 17, 19, 22, 24, 27, 30, 32	11
Antrenor cu clichet reversibil 1/2"		190.1/1ABI	1/2"	1
Antrenor cu parghie glisanta 1/2"		190.3/1	1/2"	1
Prelungitor lung 1/2"		190.4/1	1/2"x250	1
Intermediar cardanic 1/2"		190.6/2	1/2"	1
Cutie metalica		981K3/8	3/8"x321x198x54	1

* Imaginea produsului este simbolica.Toate dimensiunile sunt exprimate în mm,greutatea în grame.