

# Schubladenschrank, schmal, 6 Schubladen

990ND6LC100



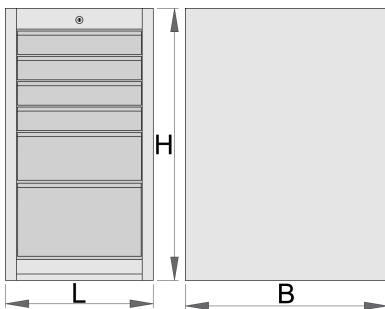
## Profile




## Produkteigenschaften

- Material: Premium Plus Metallblech
- Zentralverriegelung mit Schloss und Faltschlüssel

- Schloss und Schlüssel ist mit Schlüsselanhänger lieferbar
- Schubladen mit kugelgelagerten Vollauszügen
- Schutzmatte in Schubladen
- umweltfreundlicher Lack mit Qualitätsstandard „Qualicoat“
- 6 Schubladen (4 Dim. L 374 x B 570 x H 70 mm, 1 Dim. L 374 x B 605 x H 150 mm und 1 Dim. L 374 x B 605 x H 230 mm)
- Grunddimensionen L 475 x B 650 x H 870 mm
- Gesamtvolumen der Schubladen: 145 Liter
- In den Schubladen kann das SOS-Modulsystem verwendet werden.
- maximale Belastbarkeit jeder Schublade: 100kg




	<b>L</b>	<b>B</b>	<b>H</b>	
627061	475	650	870	69000

\* Bilder von Produkten sind Symbolfotos. Abmessungen sind in mm, Gewichte in Gramm.

## Zubehör



Längs -und Quer-Ladenteiler für schmalen Schrank



Schrank-Höhenregulierung, schmal

## Ersatzteile



Schloss mit Schlüsseln



Kugelgelagerter Vollauszug

## Verwandte Produkte



Schubladenschrank, breit, 8-Schubladen



Schubladenschrank, schmal, 6-Schubladen



Schubladenschrank, schmal, mit Tür und 2-Schubladen