

Douilles de pédalier externe BB9000

1671.BB9000

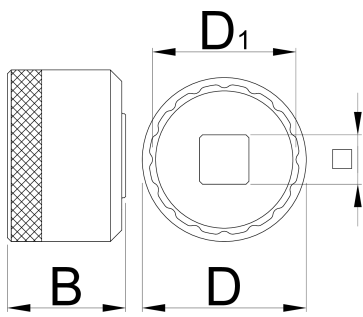





Profils



Description produit

- Tous les modèles de douilles pour pédaliers sont usinés par des machines à commandes numériques CNC de précision pour l'installation et l'enlèvement des différentes coupelles externes de pédalier. Fait de billettes d'aluminium et anodisés en rouge pour une finition durable et un ajustement précis, qui n'endommagera pas les coupelles extérieures en aluminium du boîtier de pédalier. Le molletage sur le côté de la douille permet une meilleure préhension, lorsque l'enfilage des tasses à la main et un entraînement carré de 1/2" les rendent facile à utiliser avec les clés dynamométriques, les cliquets et les poignées fixes.



	D	D1	B		360°/n	
627619	45	39.4	31	1/2"	16	80

* Les images des produits ne sont pas contractuelles. Toutes les dimensions sont en mm, les poids en grammes.

Utilisation (pictures)

