

Hängeschrank für die Werkbank

990CAU

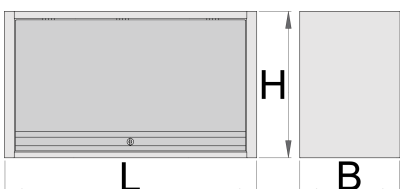




Profile



Produkteigenschaften


- Material: Premium Plus Metallblech
- Tür mit Schloss und Klappschlüssel
- Schloss und Schlüssel ist mit Schlüsselanhänger lieferbar
- umweltfreundlicher Lack mit Qualitätsstandard „QualiCoat“
- maximale Belastbarkeit des 1000 mm breiten Schrank: 40kg, 1250mm und 1500mm breiten Schrank: 50kg; maximale Belastbarkeit des Fachbodens 15kg
- Tür mit Teleskopmechanismus
- Lichthalteleiste unten am Schrank
- zwei Aufhängemöglichkeiten: an der Säule der modularen Werkbank oder wandhängend. Für Wandaufhängung liegt ein zusätzliches Aufhängeelement bei



	L	B	H	
627088	1000	350	510	22400
627089	1250	350	510	25000
627090	1500	350	510	31200

* Bilder von Produkten sind Symbolfotos. Abmessungen sind in mm, Gewichte in Gramm.

Verwendung (Bilder)



Ersatzteile



Schloss mit Schlüsseln



Teleskop für Türe