

Брза нипла бит

1756

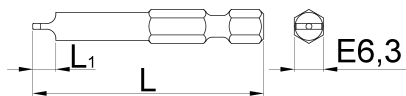






Profiles



Product features

- Работи со конвенционална нипла
- Излезениот дел во центарот на брзината од ниплата го задржува центарот и го спречува алатот да се лизне од него. Конечно, бидејќи ниплата е целосно навнатре надолу по должината на делот, испакнатиот дел од алатот го допира крајниот дел и го сопира движењето. Ова овозможува сите нипли да се наведуваат надолу по краците до истата длабочина, што ве остава со добра почетна точка за да изградите голем круг.



				
626981	1,5	50	1,5	11
626982	2,5	50	2,5	11

* Сликите на производите се симболични. Сите димензии се во мм, тежината е во грамови. Сите наведени димензии може да се разликуваат во ниво на толеранција

Usage (pictures)

