

# Бит за нипели

1756

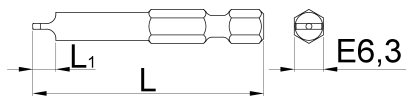







## Профили



## Параметри на продукта

- Работи със стандартни нипели
- Изпъкналата част в центъра на бита за нипели центрира нипела и предотвратява подхлъзването на инструмента. След като нипелът бъде напълно завит върху сплицата, изпъкналата част на инструмента опира в края на сплицата и инструментът сам излиза от шлица на нипела. Това позволява да се завият всички нипели на една и съща дълбочина, което ще ви осигури идеална отправна точка за монтаж на висококачествени колела.



				
626981	1,5	50	1,5	11
626982	2,5	50	2,5	11

\* Снимките на продуктите са символични. Всички размери са в мм., теглото е в грамове .

## Употреба (снимки)

