

Carro portaherramientas EUROVISION

940EV4



Perfiles



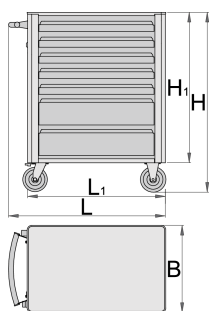
Características del producto


- Chapa de acero
- posibilidad de agregar accesorios de almacenaje y cajas de herramientas
- En el carro se encuentran montados las tuercas ciegas para fijar los accesorios.
- capacidad de carga estática del carro: 400 kgs
- capacidad de los cajones pequeños: 25 kgs
- 7 cajones (5 de dim. 563 x 365 x 70 mm, dos dim. 563 x 410 x 150 mm)
- Dimensiones básicas con asa y ruedas L 800 x W 440 x H 923mm
- Volumen total de cajones: 140 litros.

- Cajones compatibles con las bandejas de herramientas SOS 1/3, 2/3, 3/3

Ventajas:

- pintado en epoxi sin cadmio ni plomo
- El sistema de apertura y cerrado de cajones permite una solución uniforme de presión del cajon desde la parte superior, lo cual ofrece al usuario la presión y apertura del cajón simultaneamente.
- El mecanismo de cierre previene la apertura automática de los cajones.
- El recubrimiento sintético antideslizante protege los cajones y las herramientas de deterioro.
- sistema de cierre
- cerradura con llave icluded también llavero de espuma
- cajones con rodamientos de bolas
- las ruedas de 125 mm de diámetro para una mayor estabilidad y agilidad del carro, con freno en una de las ruedas
- Capacidad de carga dinámica de carros: 500 kg.



	L	B	H	L1	H1	
619885	800	440	923	700	768	57000

* Las imágenes de los productos son simbólicas. Todas las dimensiones son en mm, peso en gramos.

Empleo (imágenes)



Accesorios



Baúl portaherramientas EUROVISION con 3 cajones



Baúl portaherramientas EUROVISION con 4 cajones



Panel display para 940EV




Cesta de chapa de metal para 940EV



Portapapel para 940EV



Porta botellas para 940EV



Separadores para cajon pequeño 940E y 940EV



Juego de separadores de 4 piezas para 940E y 940EV



Porta documentos para 940E y 940EV



Porta botellas para 940E y 940EV



Placa ABS para 940E y 940EV



Placa de trabajo de madera para 940E y 940EV



Soporte para los destornilladores 940E y 940EV



Bandeja SOS vacia para 940PLUS, 940EM, 940H, 940E y 940EV



Bandeja SOS vacia para 920PLUS, 940E y 940EV

Piezas de repuesto



Cerradura con llaves

Consejos de seguridad



- Bloquee todos los cajones antes de intentar desplazar el carro de herramientas a una nueva zona de trabajo.
- Ponga los frenos en las ruedas de bloqueo después de haber rodado el armario a su área de trabajo.
- Trate con respeto su carro, arcón o caja de herramientas.
- Respete siempre la capacidad de carga máxima prescrita para cada cajón y para el carro en su conjunto.
- Coloca siempre los objetos más pesados en los cajones inferiores
- Cierre siempre los cajones cuando no los utilice.
- Siga siempre las instrucciones del manual del fabricante relativas al montaje y reparación de sus herramientas.



- No abras dos o más cajones al mismo tiempo, hay muchas posibilidades de que vuelque.
- No tires las herramientas en el cajón, colócalas siempre.
- No utilices un cajón abierto como superficie de trabajo.
- No limpie una superficie lacada con un limpiador disolvente.
- No tires de un carro de herramientas porque no podrás ver hacia dónde te diriges. Empújalo delante de ti para que puedas ver por dónde vas.
- No apiles un carro de herramientas con demasiados cofres o bandejas de herramientas adicionales; podría volcarse en el momento más inesperado.
- No haga rodar un carro de herramientas con herramientas o piezas sueltas encima del carro.
- No haga rodar un carro de herramientas demasiado deprisa; un bache en el suelo o algún herraje en el suelo pueden provocar un accidente.
- No sobrecargues los cajones; si no tienes espacio para todas tus herramientas, necesitas un portaherramientas más grande.
- No abra demasiados cajones cargados a la vez; cierre cada cajón antes de abrir otro. Los cajones abiertos muy cargados son una invitación al vuelco.