

Giratubi regolabile

494/6



Profili

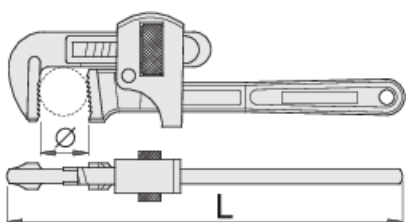
Premium 

Attributi del prodotto

- impugnatura in acciaio speciale, bonificato
- guida della ganaschia fatta in lega di acciaio temprato
- superfici di lavoro temprate a induzione
- denti molati
- laccata

Utilizzo:

- presa, rotazione o fissaggio di tubi rotondi o a più spigoli, dadi e flange



619789

L"

14"



1.1/2"

O_{max}

50





L

350



1050



	L"		Omax	L		
619790	18"	2"	60	450	1808	
619791	24"	2.1/2"	76	600	2870	
619792	36"	3.1/2"	100	900	6300	

* Le immagini dei prodotti sono puramente simboliche. Tutte le dimensioni sono in mm, peso in grammi.

Utilizzo (pictures)



Parti di ricambio



Serie di ricambi per 494/6

Frequently asked questions

Does it matter whether I use a pipe wrench model 492 or 494?

The functionalities of both wrench models are completely identical.