

Botador cilíndrico con mango

641/6HS



Perfiles

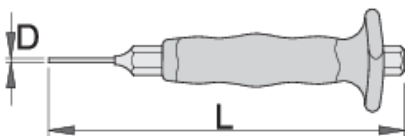


Normas

DIN 6450

Características del producto

- Material: cromo vanadio
- totalmente templado
- puntas templadas por inducción
- acabado: pintado en epoxi
- Mango ergonómico bicomponente para trabajos duros
- fabricado completamente de acuerdo con DIN 6450



619759

D

2

L




150



10



81

	D	L		
619760	3	150	10	76
619761	4	150	10	79
619762	5	150	10	83
619763	6	150	10	86
619764	8	150	12	99

* Las imágenes de los productos son simbólicas. Todas las dimensiones son en mm, peso en gramos.

Empleo (imágenes)

