

Schubladenschrank, breit, mit Tür und 2-Schubladen

990WDD2



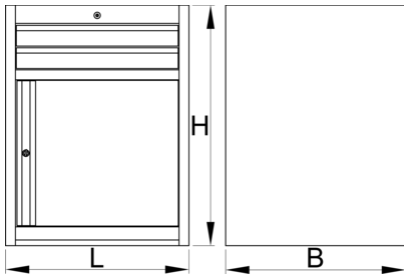
Profile





Produkteigenschaften

- Material: Premium Plus Metallblech
- Zentralverriegelung mit Schloss und Faltschlüssel
- Schloss und Schlüssel ist mit Schlüsselanhänger lieferbar
- Schubladen mit kugelgelagerten Vollauszügen
- Schutzmatte in Schubladen
- umweltfreundlicher Lack mit Qualitätsstandard „QualiCoat“


- 2 Schubladen Dim. L 564 x B 570 x H 70 mm
- mit Tür
- Grunddimensionen L 663 x B 650 x H 870 mm
- Gesamtvolumen der Schubladen: 45 Liter
- In den Schubladen kann das SOS-Modulsystem verwendet werden.
- maximale Belastung je Schublade: 50 kg



	L	B	H	
625625	663	650	870	44000

* Bilder von Produkten sind Symbolfotos. Abmessungen sind in mm, Gewichte in Gramm.

Zubehör



Längs -und Quer-Ladenteiler für breiten Schrank



Schrank-Höhenregulierung, breit

Ersatzteile



Schlösser-Set mit Schlüsseln

Verwandte Produkte



Schubladenschrank, schmal, mit Tür und 2-Schubladen



Schubladenschrank, breit, 8-Schubladen



Schubladenschrank, breit, 6-Schubladen