

Szafa narzędziowa wąska - 2 szuflady i drzwi

990NDD2



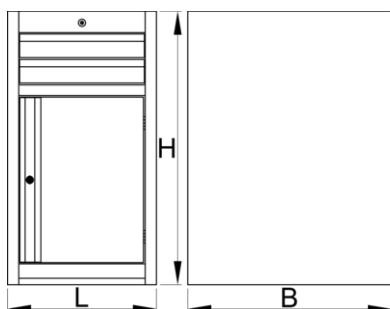
Profile



Cechy produktu

- materiał: blacha stalowa premium PLUS


- centralny zamek z zamkiem i składanym kluczykiem
- zamek z kluczykiem posiada również breloczek
- szuflady z pełnym wysuwem i najwyższej jakości prowadnicami kulkowymi
- syntetyczna wyściółka chroni szuflady i narzędzia przed uszkodzeniami
- lakierowane lakierem eco w standardzie Qualicoat
- 2 szuflady o rozmiarach 374x570x70mm
- z drzwiczkami
- podstawowe wymiary L 475 x W 650 x H 870 mm
- łączna pojemność szuflad: 30 litrów
- możliwość zastosowania wkładek narzędzi SOS w szufladach
- maksymalna nośność każdej szuflady: 50kg




	L	B	H	
625624	475	650	870	40000

* Przedstawiony wygląd produktu jest orientacyjny. Wszystkie wymiary są w mm, podana waga w gramach

Akcesoria



Przegrody do wąskich szuflad



Podstawa wąskiej szafki narzędziowej

Części zamienne



Zesatw zamków z kluczami



Prowadnica na łożyskach kulkowych, zestaw 1 para

Pochodne produkty



Szafa narzędziowa wąska - 6 szuflad



Szafa narzędziowa szeroka - 2 szuflady i drzwi