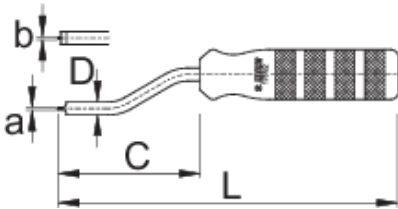




# Клуч за брза монтажа на нипла

1751/2



## Profiles



	a	b1	C	D	L	
623297	1,2	1,3	71	6,5	171	160

\* Сликите на производите се симболични. Сите димензии се во мм, тежината е во грамови. Сите наведени димензии може да се разликуваат во ниво на толеранција

## Usage (pictures)

