

Llave de tubo de cuerpo hexagonal

216/1

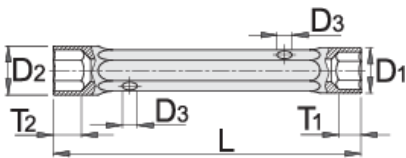





Perfiles






Características del producto

- Material: cromo vanadio
- Boca totalmente templada y revenida
- Acabado cromado según ISO 1456:2009
- cabezas pulidas
- fabricada totalmente de acuerdo con DIN 896 (medidas métricas)



		L	D1	D2	T1	T2	Diámetro	
615229	6 x 7	105	10	11	5	6	4	39
615230	8 x 9	110	12.5	13.5	6	7	5	54
615231	10 x 11	120	15	16	7.5	8	7	66
615232	12 x 13	140	17.5	19	8	9.5	8	128
615233	14 x 15	145	20	21.5	10	11	8	144

		L	D1	D2	T1	T2	Diámetro	
615234	16 x 17	155	22.5	24	11	12	10	195
615235	18 x 19	165	25.5	26	13	15	12	275
615236	20 x 22	175	28	30	15	16	14	289

* Las imágenes de los productos son simbólicas. Todas las dimensiones son en mm, peso en gramos.

Piezas de repuesto

—— Volvedor para llaves de tubo de cuerpo hexagonal 216/1