

Насаден клуч имбус ИМПАКТ 1/2" со имбус продолжеток

231/4АНХ

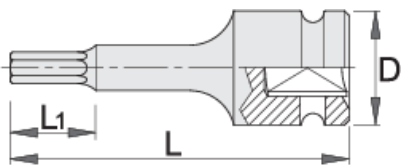





Profiles






Product features

- материјал:специјален флекс хром ванадиум челик
- кован, целосно појачан и кален
- фосфатен по стандард ISO 9717



		D	L	L1	
615218	5	25	75	15	85
615219	6	25	75	15	93
615220	8	25	75	25	95
615221	10	25	75	25	114

		D	L	L1	
615222	12	25	75	25	130
615223	14	25	75	25	148
615224	17	25	75	25	183
615225	19	25	75	25	207

* Сликите на производите се симболични. Сите димензии се во мм, тежината е во грамови. Сите наведени димензии може да се разликуваат во ниво на толеранција

Safety (pictures)

