

# Capete chei tubulare 1"

199/1 6p



## Profile

---



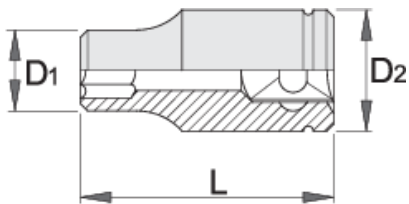
## Standarde




---

ISO 2725 - 1

## Caracteristicile produsului

- material: crom molibden
- forjata, calire si revenire totala
- acoperire cromare conform ISO 1456:2009
- polizate
- executie in concordanta cu standardul ISO 2725-1 (numai pentru dimensiunea in mm)



		D1	D2	L	T	
603096	46	65	50	75	34	849
603097	50	70	55	75	34	1039
603098	55	76	57	80	40	1222
603099	60	82	57	84	42	1383
603100	65	88	57	87	44	1607
603101	70	94	68	93	48	2039
603102	75	100	68	97	52	2243
603103	80	105	68	103	54	2479

\* Imaginea produsului este simbolica. Toate dimensiunile sunt exprimate în mm, greutatea în grame.

## Frequently asked questions

**Am atașat capul de tubulara la instrumentul pneumatic și peretele tubularii a crăpat. Ce ar putea fi greșit?**

Când lucrați cu șurubelnițe pneumatice, trebuie să utilizați o cheie a soclului de impact.