


Головка торцевая с внутренним профилем TORX, 1/2"

191/1

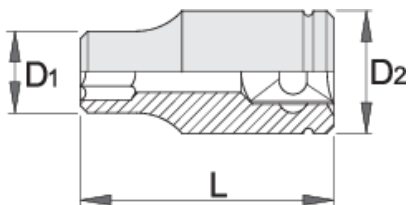


Профили



Описание товара

- материал: хромованадиевая сталь Premium
- кованая, целиком подвергнута закалке и отпуску
- хромирование в соответствии со стандартом ISO 1456:2009
- полированная



607141



E 10

D2

22

D1




14

L

38



58

		D2	D1	L	
607142	E 11	22	15	38	52
607143	E 12	22	15	38	55
607144	E 14	22	17	38	57
607145	E 16	22	19	38	62
607146	E 18	22	21	38	78
607147	E 20	26	23	40	95
607148	E 22	26	25.3	40	105
607149	E 24	28	27.3	40	119

* Изображения продуктов носят демонстрационный характер. Все размеры указаны в миллиметрах, вес в граммах.

Часто задаваемые вопросы

Я прикрепил обычную торцевую головку к пневматическому инструменту и она треснула. Что может быть не так?

При работе с пневматическим инструментом необходимо использовать ударные торцевые головки.