


Válvula corrediza para tubo neumático

1506KN7

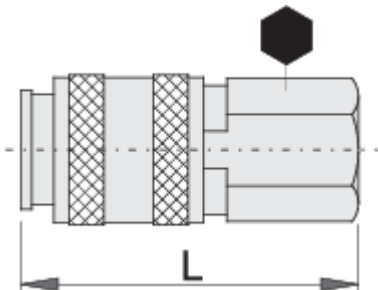







Perfiles



Características del producto

- carcasa metálica
- rosca interior



	 mm	 mm	 L	
617795	R1/4"	20	54.5	113
617796	R3/8"	20	55	105

* Las imágenes de los productos son simbólicas. Todas las dimensiones son en mm, peso en gramos.

