

Συλλογή κατσαβιδιών TBI με εξάγωνο στέλεχος

600CS5TBI





Προφίλ




Χαρακτηριστικά προϊόντος

Το σετ περιλαμβάνει:

- 1x ίσιο κατσαβίδι TBI (article 605TBI) dim. 0.8x4.0x100
- 2x ίσιο κατσαβίδι TBI με εξάγωνη βάση στη λάμα (article 600TBI) dim. 1.0x5.5x100, 1.2x6.5x125
- 2x κατσαβίδι σταυρού (PH) TBI με εξάγωνη βάση στη λάμα (article 616TBI) dim. PH 1x80, PH 2x100

Όνομα προϊόντος	SKU	Art	Διαστάσεις	Ποσότητα
Συλλογή κατσαβιδιών TBI με εξάγωνο στέλεχος	614007	600CS5TBI	-	5
Κατσαβίδι εγκοπής TBI		605TBI	0.8 x 4.0x100	1
Κατσαβίδι εγκοπής TBI με εξάγωνο στέλεχος		600TBI	1.0 x 5.5x100, 1.2 x 6.5x125	2

Όνομα προϊόντος	SKU	Art	Διαστάσεις	Ποσότητα
Κατσαβίδι σταυρού (PH) TBI με εξάγωνο στέλεχος		616TBI	PH 1x80, PH 2x100	2

* Οι εικόνες των προϊόντων είναι συμβολικές. Όλες οι διαστάσεις είναι σε mm, το βάρος είναι σε γραμμάρια. Όλες οι αναφερόμενες διαστάσεις μπορεί να διαφέρουν σε ανοχές.

Συμβουλές ασφαλείας



- Χρησιμοποιήστε ένα κατσαβίδι συγκράτησης για να ξεκινήσετε τις βίδες σε δύσκολα, δυσπρόσιτα σημεία.
- Χρησιμοποιήστε ένα κατσαβίδι νάνο σε κοντινά σημεία όπου δεν μπορείτε να χρησιμοποιήσετε ένα συμβατικό κατσαβίδι.
- Μια στρογγυλεμένη άκρη θα πρέπει να διορθωθεί με μια λίμα. βεβαιωθείτε ότι οι άκρες είναι ίσιες.
- Τα κατσαβίδια που χρησιμοποιούνται στο εργαστήριο αποθηκεύονται καλύτερα σε σχάρα. Έτσι, μπορεί να γίνει γρήγορα η σωστή επιλογή του σωστού κατσαβιδιού.
- Διατηρείτε τη λαβή του κατσαβιδιού καθαρή. μια λιπαρή λαβή μπορεί να προκαλέσει ατυχήματα.
- Ένα κατσαβίδι δεν πρέπει ποτέ να χρησιμοποιείται ως καλέμι ή λεβιές. Εάν υποστεί υπερβολική πίεση με αυτόν τον τρόπο, η λεπίδα μπορεί να σπάσει και να στείλει ένα σωματίδιο χάλυβα στο χέρι του χειριστή ή ακόμα και στα μάτια του.



- Μην χρησιμοποιείτε πένσες στη λαβή ενός κατσαβιδιού για να έχετε επιπλέον ισχύ περιστροφής. Ένα κλειδί πρέπει να χρησιμοποιείται μόνο στο τετράγωνο στέλεχος ή στη βάση ενός κατσαβιδιού που είναι ειδικά σχεδιασμένο για αυτόν τον σκοπό.
- Μην εκθέτετε τη λάμα του κατσαβιδιού σε υπερβολική θερμότητα γιατί μπορεί να μειώσει τη σκληρότητά της.
- Μην χρησιμοποιείτε κατσαβίδι με ραγισμένη ή σπασμένη λαβή.
- Μην χρησιμοποιείτε κανονικό κατσαβίδι για να ελέγξετε μια μπαταρία ή για να διαπιστώσετε εάν ένα ηλεκτρικό κύκλωμα είναι ενεργό.

Ασφάλεια (εικόνες)

