

Escuadra para mecánico con base

1262/5A

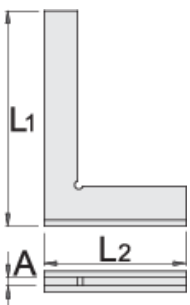


Perfiles



Características del producto

- material: acero de construcción
- acabado superficial: zincado
- precisión: $\pm 0,0285^\circ = 0,5\text{mm/m}$
- un lado con pie de apoyo





L1

L2

A



	L1	L2	A	
617154	125	85	5	140
617155	150	100	5	205
617156	200	130	5	385
617157	250	160	5	500
617158	300	175	5	470

* Las imágenes de los productos son simbólicas. Todas las dimensiones son en mm, peso en gramos.