

# Chei tubulare pipa din teava

217/2



## Profile

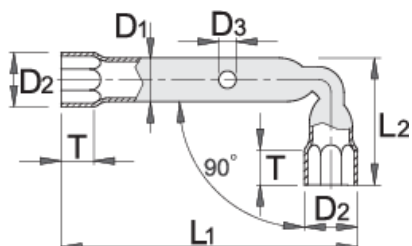


## Caracteristicile produsului

- material:crom molibden
- capul cheii este tratat in intregime
- acoperire cromare conform ISO 1456:2009

## Utilizare

- Aplicatii: in industrie si ateliere de reparatii pentru lucrul in locuri greu accesibile.Datorita formei locasului se asigura imbracarea etansa a elementelor de ansamblare cu filete lungi



L1

L2




D1

D2

D3

T



		L1	L2	D1	D2	D3	T	
617053	5.5	98	25	7	8,5	4.3	7	18
617054	6	103	26	9	10	5,3	8	35
617056	8	112	34	11	12,5	6.3	9	48
617057	9	110	34	11	13,5	6.3	9	54
617059	11	120	40	13	16,7	6.3	10	81
617060	12	135	46	16	18,2	8.5	12	123
617061	13	133	46	16	19,5	8.5	12	126
617063	15	135	51	18	22,3	8.5	14	163
617065	17	140	56	20	24,6	10.5	15	197
617066	18	149	65	22	25,8	12.5	16	234
617067	19	150	64	22	27	12.5	16	237
617070	22	159	71	25	31,4	12.5	20	353

\* Imaginea produsului este simbolica. Toate dimensiunile sunt exprimate în mm, greutatea în grame.

## Piese de schimb

\_\_\_\_\_ Tija de antrenare chei tubulare forjate