

Llave de tubo acodada

217/2



Perfiles

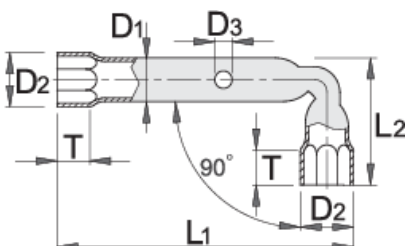


Características del producto

- Material: cromo molibdeno
- Boca totalmente templada y revenida
- Acabado cromado según ISO 1456:2009

Uso:

- En la industria y en los servicios técnicos para trabajar en partes inaccesibles. Los agujeros pasantes permiten ajustar los sujetadores con una rosca larga saliente.



L1

L2




D1

D2

D3

T



		L1	L2	D1	D2	D3	T	
617053	5.5	98	25	7	8,5	4.3	7	18
617054	6	103	26	9	10	5,3	8	35
617056	8	112	34	11	12,5	6.3	9	48
617057	9	110	34	11	13,5	6.3	9	54
617059	11	120	40	13	16,7	6.3	10	81
617060	12	135	46	16	18,2	8.5	12	123
617061	13	133	46	16	19,5	8.5	12	126
617063	15	135	51	18	22,3	8.5	14	163
617065	17	140	56	20	24,6	10.5	15	197
617066	18	149	65	22	25,8	12.5	16	234
617067	19	150	64	22	27	12.5	16	237
617070	22	159	71	25	31,4	12.5	20	353

* Las imágenes de los productos son simbólicas. Todas las dimensiones son en mm, peso en gramos.

Piezas de repuesto

_____ Volvedor para llaves de tubo de cuerpo hexagonal 216/1