

Llave para extraer las tapas de plástico Shimano

1609.1/2



Perfiles






Características del producto

- El fuerte imán detrás de la llave permite que la herramienta pueda almacenarse en un lugar conveniente.
- La herramienta puede usarse manualmente o con la ayuda de la llave de 13 mm

¿Cómo usar la herramienta?



	MA	MB	D1	D2	D3	R1	R1		
623120	110	80	32	15,4	13	2,3	2,5	33	33

* Las imágenes de los productos son simbólicas. Todas las dimensiones son en mm, peso en gramos.