

Wrzeciono

683.1/4






Profile



Cechy produktu

- materiał: korpus ze stali węglowej premium flex plus, ramię ze stali chromo- wanadowej premium
- wykończenie powierzchni : czerniona



	M	L	S	
623066	M 10 x 1	154	13	85
623067	M 14x1,5	223	17	220
623068	M 22 x 2	329,5	24	1165

* Przedstawiony wygląd produktu jest orientacyjny. Wszystkie wymiary są w mm, podana waga w gramach