

Шпиндел

683.1/4






Профили



Параметри на продукта

- материал: специална инструментална стомана
- повърхност: почернена



	M	L	S	
623066	M 10 x 1	154	13	85
623067	M 14x1,5	223	17	220
623068	M 22 x 2	329,5	24	1165

* Снимките на продуктите са символични. Всички размери са в мм., теглото е в грамове .