

Шпиндел

680.1/4

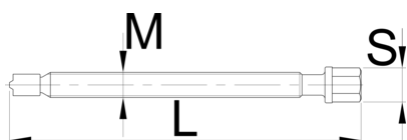




Профили



Параметри на продукта

- материал: специална инструментална стомана
- ковани, изцяло закалени
- повърхност: почернена



	M	L	S	
623062	M 10 x 1	134	13	76
623063	M 14 x 1,5	195	17	194
623064	M 20 x 2	276	22	484
623065	M 22 x 2	354	24	1274

* Снимките на продуктите са символични. Всички размери са в мм., теглото е в грамове .