

Alet takımı

1000T


























Profiles



Product features

- Elektronik tesisatlardaki temel bakımlar için tasarlanmıştır.

Product name	SKU	Article	Dimensions	Quantity
Alet takımı	609330	1000T	-	53
Açık ağızlı anahtar		110/1	6 x 7, 8 x 9, 10 x 11, 12 x 13, 14 x 15, 16 x 17, 18 x 19, 20 x 22, 21 x 23, 24 x 26, 25 x 28, 27 x 32	12
Yuvarlak uçlu somun anahtarı		220/3S	1.5, 2, 2.5, 3, 4, 5, 6, 8, 10	9

Product name	SKU	Article	Dimensions	Quantity
Kurbağacık		250/1	200	1
Kombine penseler		406/1VDEBI	160	1
Hatçı penseleri		420/1VDEBI	180	1
Sıkma penseleri		425/4AB	1.5 - 6x240	1
izoleli fort penseler		447/1VDEBI	240	1
Ağır hizmet tipi yan keski		466/1VDEBI	180	1
Kablo sıyırma pensleri		478/1VDEBI	160	1
Yan keski ve boru ayarlı, düz kargaburun penseler		508/1VDEBI	170	1
Yan keski ve boru ayarlı, eğri kargaburun penseler		512/1VDEBI	170	1
Çok işlevli elektrikçi tip penseler		514/1BI	160	1
Kablo makasları		580/1VDEBI	230	1
izoleli süngülü elektrikçi tip tornavida, VDE TBI		603VDE TBI	0.4 x 2.5x75, 0.5 x 3.0x100, 0.8 x 4.0x100, 1.0 x 5.5x125, 1.2 x 6.5x150, 1.2 x 8.0x175	6
izoleli süngülü yıldız (PH) tornavida, VDE TBI		613VDE TBI	PH0x60, PH1x80, PH2x100	3
Kontrol kalemi 220 - 250 V		630VDE	0.5 x 3.0x140, 0.6 x 3.5x180	2
Pim zımba		641/6	5	1
Düz keski		660/6	150	1
Elektrikçi keski		665/6A	250x12	1
Şerit metre		710P	3 m	1
Demir testere		750B	400	1
Saplı düz eğe, kalın		760HB	200	1
Saplı yarım yuvarlak eğe, kalın		761HB	200	1
Anahtarcı çekici		812	300	1
çelik madırğa		817	1000	1
Darbe çekici		820	40	1

* Ürünlerin resimleri semboliktir. Bütün boyutlar mm ve ağırlık gram cinsindedir.