

Válvula corrediza para tubo neumático

1506KZ10

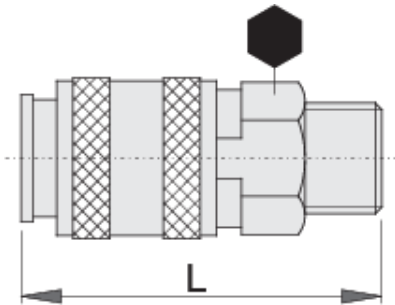






Perfiles



Características del producto

- carcasa metálica
- rosca exterior



	 mm	 mm	L	
621452	3/8"	24	62.5	149
621453	1/2"	24	65.0	156
621454	3/4"	27	67.1	191

* Las imágenes de los productos son simbólicas. Todas las dimensiones son en mm, peso en gramos.

