

Juego de destornilladores TBI en caja de plástico

607PB9TBI



Perfiles






Características del producto

- Dimensión de la caja: 307x260x55

El juego incluye:

- 4x Destornillador plano TBI (artículo 605TBI) dim. 0,5x3,0x80, 0,8x4,0x100, 1,0x5,5x125, 1,2x6,5x150
- 2x destornillador Phillips (PH) TBI (artículo 615TBI) dim. PH 1x80, PH 2x100

- 3x Destornillador TBI pozidriv (PZ) (artículo 625TBI) dim. PZ 0x60, PZ 1x80, PZ 2x100

Nombre del producto	SKU	Artículo	Dimensiones	Cantidad
Juego de destornilladores TBI en caja de plástico	621419	607PB9TBI	-	9
Destornillador plano		605TBI	0.5 x 3.0x80, 0.8 x 4.0x100, 1.0 x 5.5x125, 1.2 x 6.5x150	4
Destornillador Phillips		615TBI	PH 1x80, PH 2x100	2
Destornillador PZ		625TBI	PZ 0x60, PZ 1x80, PZ 2x100	3
Caja de plástico para los vasos		981PBS2	307x260x55	1

* Las imágenes de los productos son simbólicas. Todas las dimensiones son en mm, peso en gramos.

Consejos de seguridad



- Utilice un destornillador de sujeción de tornillos para atornillar en zonas incómodas y de difícil acceso.
- Utilice un destornillador puntiagudo en espacios reducidos donde no se pueda utilizar un destornillador convencional.
- Una punta redondeada debe rectificarse con una lima; asegúrese de que los bordes estén rectos.
- Los destornilladores utilizados en el taller se guardan mejor en una estantería. De este modo, se puede seleccionar rápidamente el destornillador adecuado.
- Mantenga limpio el mango del destornillador; un mango grasiento puede provocar accidentes.
- Un destornillador nunca debe utilizarse como palanca. Si se sobrecarga de esta manera, la hoja podría romperse y enviar una partícula de acero hacia el brazo del operario o incluso hacia sus ojos.



- No utilices unos alicates en el mango de un destornillador para obtener más fuerza de giro. Una llave inglesa sólo debe utilizarse en el mango cuadrado o en el cabezal de un destornillador especialmente diseñado para ese fin.
- No exponga la hoja del destornillador a un calor excesivo, ya que podría reducir su dureza.
- No utilice un destornillador con el mango partido o roto.
- No utilice un destornillador normal para comprobar un acumulador o para determinar si un circuito eléctrico está bajo tensión.

Seguridad (imágenes)

