

# Douille à combinaison d'alternateur

2209

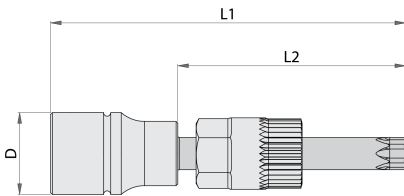





## Profils



## Description produit

- Cet outil en deux parties pour l'alternateur permet le démontage et montage facile de la poulie de l'alternateur aux fins de remplacement ou de réparation de la poulie d'alternateur. L'alternateur est bloqué au moyen d'un insert de 10 mm multi-cannelures XZN; simultanément, la vis de fixation de poulie sur l'arbre est déserrée/serrée. L'outil est disponible sous forme d'une clé à douille 1/2" avec un embout XZN - M10 et comme une clé à douille 1/2" et un embout TX50.



		D	L1	L2	
620225	M 10	23.8	113	75	178
620948	TX 50	23.8	113	75	176

\* Les images des produits ne sont pas contractuelles. Toutes les dimensions sont en mm, les poids en grammes.

## Utilisation (pictures)

