

Cap cheie tubulara teava

3056/2



Profile

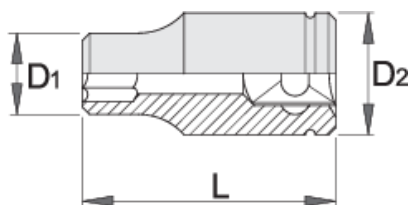


Caracteristicile produsului

- material: crom molibden
- finisarea suprafetei: acoperire cromare conform ISO 1456:2009
- Conceput pentru lucrul in spatii unde nu exista suficient loc pentru antrenor standard de cap tubular

Important

- nu va putea suporta un cuplu de strangere corespunzator normei DIN pentru capetele tubulare standard






L

D1

D2



		L	D1	D2	
620280	3/4"	38,5	23,9	23,9	61
620281	5/8"	38,5	21,5	22,5	59
620282	19	38,5	23,9	23,9	60

* Imaginea produsului este simbolica.Toate dimensiunile sunt exprimate în mm,greutatea în grame.

0 (pictures)

